


## 1. 指導者マイページ作成方法

## 2. コーチングアシスタントへの移行申請手続き方法

# マニュアル



三重県スポーツ少年団

<b>1. 指導者マイページ作成方法</b>	<b>p.1～14</b>
①手続きに必要なもの	p.2
②作成方法	p.2～14
<b>2. コーチングアシスタントへの移行申請手続き方法</b>	<b>p.15～35</b>
① 申請	p.15～22
② 承認→登録	p.22～31
③  添付データの準備方法について	p.31
④ 資格認定後(移行完了後)の流れ	p.32～35
→指導者マイページログイン方法	p.32～33
→指導者マイページログイン情報メモ	p.33
→資格の有効期限と更新について	p.34～35

# 1. 指導者マイページ作成方法

## ①手続きに必要なもの

インターネット使用可能な

1. パソコン もしくは スマートフォン、携帯電話
2. スポーツ少年団認定員認定証
3. 資格登録料(承認後)・・・13,000円
4. 指導者マイページ

## ②作成方法



### マイページ作成手順

アクセス方法

メールアドレス設定

仮登録



メール受信①

仮登録

個人情報の入力

仮登録

→パスワード設定



メール受信②

仮登録完了

パスワード入力

本登録



メール受信③

本登録完了

移行手続きへ

## 🖥️ アクセス方法

①もしくは②で検索してマイページの  
トップ画面(入口)へ行きましょう



① **指導者マイページ** で検索

もしくは

② **日本スポーツ協会** で検索

## 🖥️ アクセス方法

検索ボックスに[指導者マイページ]と入力して  
検索してみましょう

① **指導者マイページ** で検索



## アクセス方法

検索結果から[指導者マイページ-日本スポーツ協会]  
を選択してクリックしましょう

①

**指導者マイページ** で検索

## アクセス方法

指導者名ページのトップ画面(入口)に  
たどり着きました

①

**指導者マイページ** で検索

指導者マイページトップ画面

## 🖥️ アクセス方法

検索ボックスに「日本スポーツ協会」と入力して検索してみましょう

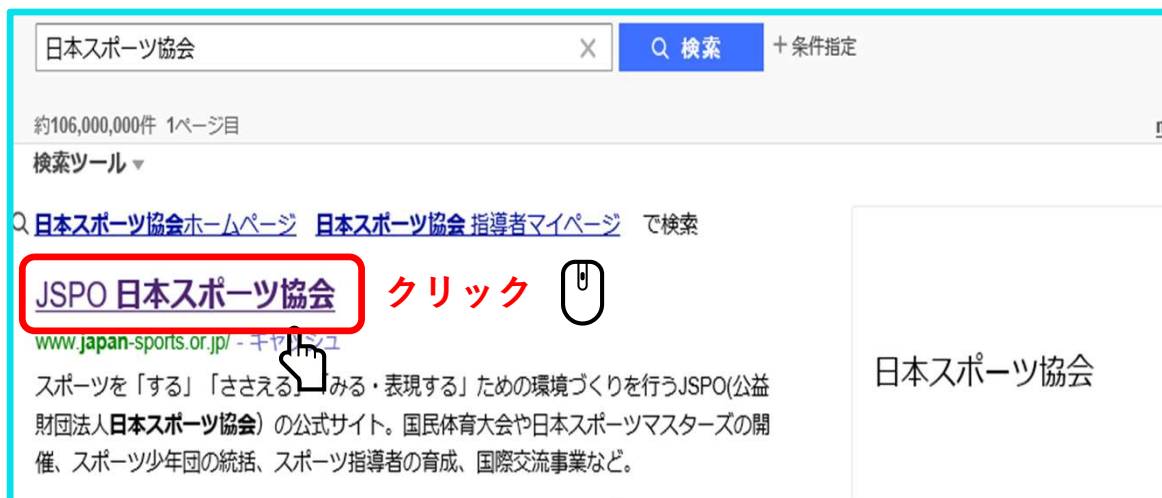
② **日本スポーツ協会** で検索



## 🖥️ アクセス方法

検索結果から「JSPO日本スポーツ協会」を選択してクリックしましょう

② **日本スポーツ協会** で検索



## アクセス方法

日本スポーツ協会のホームページにたどり着いたら画面下の方に進みましょう

②

日本スポーツ協会 で検索

The screenshot shows the Japan Sports Association homepage. A red arrow points from the '指導者マイページ' (Coach My Page) icon in the 'SERVICES' section to the text 'クリック' (Click). Another red arrow points from the '日本スポーツ協会ホームページ' (Japan Sports Association Homepage) header to the text '日本スポーツ協会ホームページ'.

Annotations include:

- 指導者マイページ (Coach My Page)
- クリック (Click)
- 日本スポーツ協会ホームページ (Japan Sports Association Homepage)

## アクセス方法

“SERVICES”の中の[指導者マイページ]を選択してクリックしましょう

①

日本スポーツ協会 で検索

The screenshot shows the 'SERVICES' section of the Japan Sports Association website. The '指導者マイページ' (Coach My Page) icon, which features a laptop with 'SPORT' on it, is highlighted with a red box. A red arrow points from the text 'クリック' (Click) to this icon.

Annotations include:

- クリック (Click)
- 指導者マイページ (Coach My Page)

指導者マイページトップ画面

The screenshot shows the login screen for the Coach My Page. It features the 'SPORT JSPO OFFICIAL LICENSE' logo and a login form with fields for 'メールアドレス' (Email Address) and 'パスワード' (Password). There are buttons for 'ログイン' (Login) and '新規登録' (New Registration). Below the login form, there is a note about logging in with a license ID and a link to the '取得方法' (Acquisition Method) PDF.



## ✉ メールアドレス設定

**[新規登録]をクリックして登録に進みましょう**

**新規登録**

**クリック**



## ✉ メールアドレス設定

**✉ 受信可能なメールアドレスを設定しましょう**

## ✉ メールアドレス設定

メールが届かない場合は  
メールアドレスを変えるか  
メールの受信設定を変更しましょう

**SPORT**  
EXPO OFFICIAL ESCENCE

### マイページ新規登録案内メールを送信しました

ご登録いただいたメールアドレスにご案内メールを送信いたしました。  
メールを確認し、本文にあるURL (<https://my.japan-sports.~>) をクリックしてください。アカウント登録画面が開きます。

メールが届いていない場合は、迷惑メールに振り分けられていないかご確認ください。メールが届かない場合は、恐れ入りますが別のアドレス等で再度アカウント登録をお願いいたします。(メールアドレスは登録後に変更可能です)。

[ログイン画面へ戻る](#)

✉ 受信ボックスへ



✉ が届いているか確認

## メール受信①

### 仮登録

メール本文記載のURLをダブルクリックして  
仮登録に進みましょう



URL

ダブル  
クリック



★ [JSPO]指導

From: 日本スポーツ協会(JSPO) +

[詳細ヘッダー](#) 2020/5/24, Sun 19:39

To: [redacted]

※指導者マイページの新規登録手続きをされた方にお送りしています。  
■下記URLをクリックし、指導者マイページの登録をおこなってください。


[https://my.japan-sports.or.jp/accounts/temporary\\_register/new?email=\[redacted\]](https://my.japan-sports.or.jp/accounts/temporary_register/new?email=[redacted])

URLが長く、途中で改行している場合、URL全てをコピーし、ブラウザのアドレス入力欄に貼り付けて「Enter」を押してください。その際、先頭や途中にスペースが入らないようご注意ください。

※本メールは自動で送信されています。本メールにご返信いただきましても対応いたしかねますので、ご注意ください。  
※本メールにお心当たりがない場合は、お手数をおかけいたしますが、本メールを破棄していただきますようお願いいたします。

=====  
<お問い合わせ先>  
日本スポーツ協会 公認スポーツ指導者登録係  
TEL : 03-5148-1763  
受付時間 : 10:00~17:00 (土・日・祝日・年末年始を除く)  
=====






## 個人情報の入力

**仮登録**

**①必要事項の入力**

**②同意して登録する**

**クリック** 

**①必要事項を入力→②同意しましょう**

### アカウント登録

アカウント情報を入力してください。

氏名	姓	名
必須		
氏名 (カナ)	姓カナ	名カナ
必須		
	全角カナで入力	
氏名 (ローマ字)	姓ローマ字	名ローマ字
必須		
	半角英字 (大文字) で入力	
生年月日	- 年 - 月 - 日	
必須		
性別		
必須		

「公認スポーツ指導者登録規程」「個人情報の取り扱いについて」「指導者マイページ利用規約」をお読みいただき、「同意する」にチェックを入れ、「同意して登録する」ボタンをクリックしてください。

公益財団法人日本スポーツ協会 公認スポーツ指導者登録規程

(趣旨)  
第1条 本規程は、公益財団法人日本スポーツ協会（以下「JSPO」という。）公認スポーツ指導者制度第6条に基づき、公認スポーツ指導者の登録及び認定に関することについて定める。

(登録)  
第2条 登録は、次の条件のいずれかを満たしたとしてJSPOが認めた者が個人で申請するものとする。  
(1) 公認スポーツ指導者養成講習会の受講等により所定のカリキュラムを修了し、公認スポーツ指導者として必要な資質能力を身に付けた「新規登録」対象者

☒ 同意する

**同意して登録する**



## 個人情報の入力

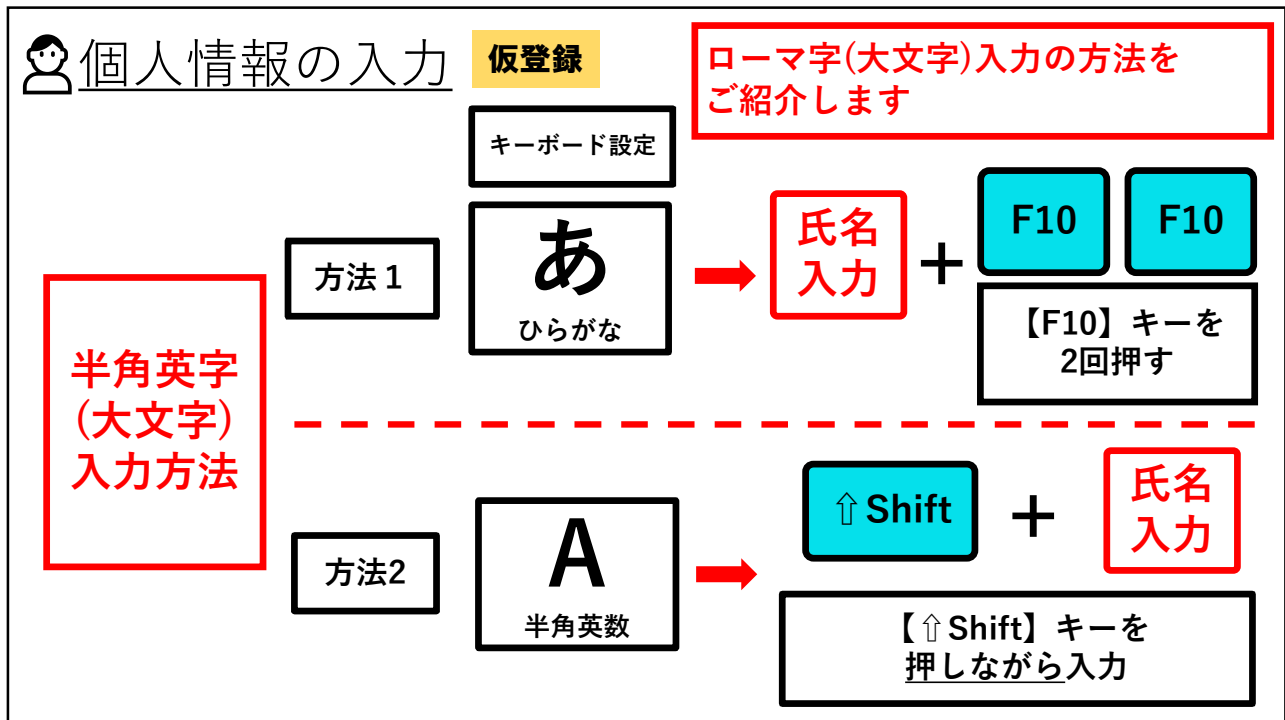
**仮登録**

**①必要事項の入力**

**氏名は漢字・カナ・ローマ字の3通りで入力が必要です**  
**ローマ字は大文字で入力します**

<b>漢字</b>	氏名	姓	名
	必須		
<b>カナ</b>	氏名 (カナ)	姓カナ	名カナ
	必須		
		全角カナで入力	
<b>ローマ字</b>	(ローマ字)	姓ローマ字	名ローマ字
	必須		
		半角英字 (大文字) で入力	

**例)** **TAIKYO** **TAROU**



個人情報を入力 **仮登録**

パスワードを作成してみましょう

→パスワード設定

パスワード

半角英数・半角数字  
どちらも含む

**8文字以上16文字以下**

パスワード (確認)

※パスワードは半角英字、半角数字の両方を含む8文字以上16文字以下を入力してください。記号を含める場合は"!#%&()><,.?"を使用可

・・・入力したパスワードを表示できる

クリック

## 個人情報の入力

作成したパスワードをメモしておきましょう



設定パスワードメモ：



パスワード = 半角英数・半角数字どちらも含む  
8文字以上16文字以下

## 個人情報の入力 仮登録

②同意して登録する

同意書の右側■を下まで動かさないと  
☒と[同意して登録する]は  
 クリックできません  
 一番下まで移動しましょう

た時から5年を経過しない者、暴力団準構成員、暴力団関係企業、総会屋等、社会運動等  
 う。) 物とする。  
 とする。

定する資格別登録料の合計金額とする。  
 手数料を納めるものとする。  
 原手数料を納めるものとする。

☐ 同意する

同意して登録する


みを適用します。  
 を生じたとき、JSPOと利用者は、別途協議のうえ、誠意をもって解決するものと  
 所又は東京地方裁判所を第一審の専属的合意管轄裁判所とします。

☒ 同意する

同意して登録する

☒ 同意する

同意して登録する




## 個人情報の入力

仮登録

入力した登録内容に誤りがなければ  
[登録する]をクリックしましょう

登録する

クリック




姓(ローマ字)	TAIKYO
名(ローマ字)	TAROU
生年月日	1991-08-18
性別	男性
自宅電話番号	
連絡先電話番号	
主な活動都道府県	静岡県
郵便番号1	422-8004
住所1	静岡市駿河区国吉田5-1-1
郵便番号2	
住所2	
郵便物送付先	住所1
職種	公務員
勤務先名	(公財)静岡県スポーツ協会
メールアドレス	
パスワード	*****

※「mail@my.japan-sports.or.jp」から返信されるメールに記載のURLをクリックいただくことで、アカウント登録完了となります。

戻る


登録する



## 個人情報の入力

仮登録

メール送信完了画面になったらメール  
が届いているか確認しましょう



### 確認メールの送信をしました

ご登録いただいたメールアドレスにご案内メールを送信いたしました。  
メールを確認し、本文にあるURL(https://my.japan-sports.~)をクリックしてください。本登録画面が開きます。

☒受信ボックスへ

→

☒が届いているか確認

-12-

メール受信②

仮登録完了

本文記載のURLをダブルクリックし本登録へ進みましょう(1回目のメール受信時と同様)

URL

ダブルクリック

タイキ ヨウシノウ 様  
(受講者 ID : A0814474)

日本スポーツ協会指導者マイページのご利用ありがとうございます。  
下記URLにアクセスし、本登録手続きに進んでください。  
(本メールを受信しただけでは、指導者マイページの登録は完了していませんのでご注意ください。)

■下記 URL をクリックし、マイページ本登録をおこなってください。  
[https://my.japan-sports.or.jp/accounts/refer/QdulpEEgwd-agVdzXE9\\_HQ](https://my.japan-sports.or.jp/accounts/refer/QdulpEEgwd-agVdzXE9_HQ)

URL (アドレス) が長く、改行している場合、URL 全てをコピーしブラウザの「アドレス」または「場所」入力欄に貼りつけて「Enter」を押してください。その際、先頭や途中にスペースが入らないようご注意ください。

※本メールは自動で送信されています。本メールにご返信いただきましても対応しかねますので、ご注意ください。

※このメールにお心当たりがない方は、お手数をおかけいたしますが、下記の日本スポーツ協会公認スポーツ指導

パスワード入力

本登録

登録完了画面

本登録の確認  
■登録されたメールアドレスを確認のうえ、パスワードを入力してください。  
入力が完了したら「本登録を行う」ボタンをクリックしてください。

メールアドレス

パスワード

本登録を行う

マイページの登録完了  
下記の【マイページへ】ボタンをクリックするとトップページへ移動します。

マイページへ

本登録を行う クリック

→ が届いているか確認

-13-

## メール受信③

本登録完了

本登録完了メールが届いているか確認しましょう  
メールが届いていたら  
あなたの指導者マイページは完成です！

## 登録完了画面



## 本登録完了メール



## 登録完了画面→移行手続きへ

登録完了画面から、  
コーチングアシスタントへの移行手続きに  
進むことができます

## 登録完了画面



## ログイン後トップ画面





## 2. コーティングアシスタントへの移行申請 手続き方法

### ① 申請



## ① 申請

## ① 申請

[資格を取得する]→[免除申請]をクリックしましょう



## ① 申請

免除申請の①～④までの手順で申請を完了させましょう



① 申請

1. 免除申請する資格を選択  
[資格で探す]→[☒ コーチングアシスタント]を選択しましょう

[トップページ](#)
[指導者情報](#)
[資格を取得する](#)

### 免除申請

共通科目、専門科目ともに免除要件を満たしている場合は、養成講習会を申し込みせずにこのページから免除申請をすることが可能です。  
\*コーチングアシスタントは共通科目1のみで免除申請が可能です。  
\*申請時期によって登録時期が異なります。

- 4月1日付登録を希望する場合、前年の11月末日までに申請
- 10月1日付登録を希望する場合、同年の5月末日までに申請

共通科目、専門科目のどちらか一方が免除となる場合は、養成講習会にお申し込みいただく際に申請を行ってください。

[免除申請マニュアル \(PDF\)](#)

1. 免除申請する資格を選択
2. 申請情報の入力
3. 申請情報の確認
4. 申請完了

資格で探す
競技で探す

① 申請

[資格で探す]→[☒ コーチングアシスタント]を選択しましょう

[トップページ](#)
[指導者情報](#)
[資格を取得する](#)

### 資格で探す

1. 免除申請する資格を選択
2. 申請情報の入力
3. 申請情報の確認
4. 申請完了

☒ コーチングアシスタント

☒ コーチングアシスタント

## ① 申請

## 検索結果画面

検索結果画面の[コーチングアシスタント]  
をクリックしましょう

資格を取得する

1件中 1 - 1件

コーチングアシスタント クリック

1件中 1 - 1件

## ① 申請

## 2. 申請情報の入力

コーチングアシスタント免除申請

を選択していることを確認して申請情報の入力へ  
進みましょう

トップページ

指導者情報

資格を取得する

**SPORT**  
ISPO OFFICIAL LICENSE

コーチングアシスタント免除申請

申請状況 未承認

免除申請に関する説明

共通科目1の保有で申請することが可能です。

すでに共通科目1以上に相当する公認スポーツ指導者資格を保有している方\*は、コーチングアシスタント資格を取得しても受けられるサービス等に変りありません。

\*スポーツリーダー、サッカー、バスケットボール資格を除く

1. 免除申請する資格を選択

2. 申請情報の入力

3. 申請情報の確認

4. 申請完了

①申請

スポーツリーダー認定証/スポーツ少年団認定員認定証の○をクリックして●を入れましょう

免除申請

共通科目免除理由

☐ 日本スポーツ協会公認スポーツ指導者資格

資格名

☒ スポーツリーダー認定証/スポーツ少年団認定員認定証 \*添付書類必須

☐ 共通科目免除理由 \*添付書類必須

クリック

添付書類

+追加

戻る

確認

添付書類参照

[添付書類の参照]をクリックして添付書類を選択しましょう

クリック

①申請

添付書類のご用意方法については本マニュアルの③添付データの準備方法についてを参照してください

添付書類を選択

アップロードするファイルの選択

名前 更新日時 種類

100% 少年団 - ショートカット 2019/03/15 16:32 ショートカット

Becky! Ver.2 2019/01/26 12:34 ショートカット

Higashi Short Cut 2019/01/28 8:41 ショートカット

スポーツ指導者基礎資格 コーチングアシスタント... 2020/06/15 17:09 MHTML (ドキュメント)

スポーツ少年団登録システム (外部検定用) 2020/04/15 11:21 イメージファイル

移行マニュアル(選手用) 2020/06/15 17:29 インターネットショートカット

公益財団法人 日本スポーツ協会 - JSPO 2020/06/08 10:59 インターネットショートカット

公認スポーツ指導者管理システム 2020/04/01 16:28 Microsoft PowerPoint

今後のスポーツ少年団指導者資格 2020/06/16 10:40 Microsoft PowerPoint

指導者MyPageログイン(パスワード) mihohig... 2020/03/13 17:11 インターネットショートカット

支払手数料詳細メモ(会計報告書) 2020/06/04 17:04 Microsoft Excel

杉嶋さん認定証写真 2020/06/16 8:59 Adobe Acrobat

添付書類

+追加

戻る

確認

① 申請

添付書類を選択できていることを確認して  
[確定]をクリックしましょう

[トップページ](#)  
[指導者情報](#)  
[資格を取得する](#)

### 免除申請

共通科目免除理由

☐ 日本スポーツ協会公認スポーツ指導者資格  
 資格名

☒ スポーツリーダー認定証/スポーツ少年団認定員認定証 \*添付書類必須

☐ 共通科目修了証明書 \*添付書類必須

☐ その他の免除対象資格 \*添付書類必須  
 資格名

添付書類

C:\Users\mie-taikyo-n007 参照...

+ 追加

戻る

確認

① 申請

3.申請情報の確認  
申請情報の確認に進みましょう

[トップページ](#)  
[指導者情報](#)  
[資格を取得する](#)

[ユーザー名]

### コーチングアシスタント免除申請

申請状況
未承認

**免除申請に関する説明**

共通科目1の保有で申請することが可能です。

すでに共通科目1以上に相当する公認スポーツ指導者資格を保有している方\*は、コーチングアシスタント資格を取得しても受けられるサービス等変わりありません。

\*スポーツリーダー、サッカー、バスケットボール資格を除く

1.免除申請する資格を選択

2.申請情報の入力

3.申請情報の確認

4.申請完了



① 申請

登録内容を確認して[申請]をクリックしましょう  
訂正箇所がある場合は[戻る]をクリックして訂正しましょう

トップページ

指導者情報

資格を取得する

勤務先住所

郵便物送付先 住所1

職種 会社員(団体職員含む)

共通科目

スポーツリーダー認定証/スポーツ少年団認定員認定証

専門科目

その他免除理由

免除理由 コーチングアシスタント免除申請用専門科目のため自動で免除

添付書類

認定証写し.pdf

戻る

クリック

申請

申請完了

4.申請完了  
申請完了メールが届きますので確認しましょう

申請完了画面

トップページ

指導者情報

資格を取得する

SPORT  
ISPO OFFICIAL LICENSE

ログアウト

コーチングアシスタント免除申請

1.免除申請する資格を選択

2.申請情報の入力

3.申請情報の確認

4.申請完了

申請完了

申請完了しました。

ホームへ戻る

申請完了

申請完了メールが届きますので確認しましょう  
 申請内容に不備があった場合は差し戻しのメールが届きますので再度申請手続きをしましょう

申請完了メール

From: 日本スポーツ協会(JSPO) <mail@my.japan-sports.or.jp>  
 To: [REDACTED]  
 Date: Tue, 16 Jun 2020 14:41:10 +0900  
 Subject: [JSPO]免除申請完了のお知らせ

-----  
 [REDACTED] 様

免除申請を受付けました。

今後、申請内容を確認し、承認の可否等について指導者マイページおよびメールにてご連絡いたします。  
 時期によっては確認までに時間がかかる場合があります。申請いただいた順に確認しておりますので、しばらくお待ちください。

※本メールは自動で送信されています。本メールにご返信いただきましても対応いたしかねますので、ご注意ください。  
 ※ご不明な点がございましたら、下記の日本スポーツ協会スポーツ指導者育成部までお問い合わせください。

=====

＜お問い合わせ先＞  
 日本スポーツ協会 スポーツ指導者育成部

TEL : 03-6910-5812

受付時間 : 9:30~17:30 (12:00~13:00除く 土・日・祝日・年末年始を除く)

=====

## 2. コーチングアシスタントへの移行申請 手続き方法

②

承認→登録

## ②承認→登録

申請が完了すると、  
マイページはこのような状態になります

## 申請完了画面

## ②承認→登録

登録手続き  
はがき

日本スポーツ協会から承認されると登録手続きはがきが届きます  
(はがきのお届け時期は決まっているため  
申請された時期によっては申請から承認まで間が空く場合があります)  
本マニュアルの④資格の有効期限と更新についてを参照してください

質問：住所や電話番号を変更したい。  
回答：指導者マイページで登録・更新手続きをいただく際に  
変更いただけます。また、ログイン後のメニューにある  
「指導者情報」-「登録情報の確認・変更」からもいつでも  
変更可能です。

質問：氏名を変更（修正）したい。  
回答：指導者マイページでは氏名の変更（修正）は出来ません  
ので下記窓口までお電話にてご連絡ください。

質問：パスワードを忘れてしまった。  
回答：ログイン画面にある「パスワードがわからない方はここ  
ら」から再設定いただけます。  
ただし、メールアドレス変更等の理由により、ご登録  
いただいたメールアドレスをご利用いただけない場合  
は、下記の窓口までお電話にてご連絡ください。

質問：パスワード再設定のメールが届かない。  
回答：当協会からのメール（@my.japan-sports.or.jp）を  
受信できるよう迷惑メールフィルタを設定し、再度、  
パスワードの再設定手続きをおこなってください。

お問い合わせ先  
日本スポーツ協会 公認スポーツ指導者登録係  
電話 03-5148-1763  
受付時間 10:00～17:00（土・日・祝日・年末年始を除く）  
〒138-8691 日本郵便株式会社 東京国際郵便局 郵便私書箱8号

大切に知らせて。水・雨等でこのはがきが濡れている場合は、  
十分に乾かしてからゆっくりとはがしてください。

2019年4月1日 公認スポーツ指導者制度の改定に伴う  
一部資格名称の変更について

～2019年3月31日	2019年4月1日～
指導員	コーチ 1
上級指導員	コーチ 2
コーチ	コーチ 3
上級コーチ	コーチ 4

\*その他の資格名称は、変更ありません。  
\*制度改定に関する詳細は日本スポーツ協会ホームページ等でご案内  
しています。

**重要** 公認スポーツ指導者  
登録手続きのご案内

公益財団法人 日本スポーツ協会  
JAPAN SPORT ASSOCIATION (JSPO)  
**SPORT**  
JSPA OFFICIAL LICENSE

承認→登録

登録手続きはがき

資格の登録手続きの期限等が記載されています  
指導者マイページにログインして登録手続きを完了させましょう

①登録手続き期限

2020年3月31日まで

登録証のお届け時期

2020年2月29日までのお支払い 3月末日頃のお届け  
2020年3月31日までのお支払い 4月末日頃のお届け

④登録証届時期

②支払登録料

基本登録料	10,000円
初期登録手数料	3,000円
資格別登録料	0円

③資格有効期限

手続き後の有効期限 2024年3月31日

上記合計金額をお支払いください。

登録証のお届け時期

20年 月 日までのお支払い	月末日頃のお届け
20年 月 日までのお支払い	月末日頃のお届け

日本スポーツ協会公認スポーツ指導者資格  
登録・更新手続きのご案内

公認スポーツ指導者資格の登録手続きについてお知らせいたします。

手続きは、「指導者マイページ」にて行ってください。

20年 月 31日までに手続きを行わないと資格が失効してしまいます(新規登録の場合は資格が認定されません)ので、必ずお手続きいただきますようお願いいたします。

あなたの登録資格および資格別登録料は下記のとおりです。

資格別登録料	手続き可否	資格別登録料
コーチングアシスタント	○	0円

1 「指導者マイページ」にログインし、画面下方に表示される「登録・更新手続き」ボタンをクリックしてください。

ログインURL <https://my.japan-sports.or.jp>

※パスワードをお忘れの場合、ログイン画面から再設定いただけます。ただし、メールアドレス変更等の理由により、ご登録いただいたメールアドレスをご利用いただけない場合は、本状に記載のお問い合わせ先へお問い合わせください。

2 ②支払登録料

3 ③資格有効期限

4 ④登録証届時期

承認→登録

資格登録

登録手続きはがきが届いたら指導者マイページにログインして  
[資格登録・変更手続きへ]をクリックしましょう

資格情報

現在【登録更新手続き受付期間中】です。  
右下の「資格登録・更新手続きへ」に進んでください。

コーチングアシスタント

更新研修 更新可  
登録料 未入金

資格登録・更新手続きへ

保有科目情報

共通科目 I

免除 取得日: 20 /

免除免除申請情報

コーチングアシスタント

承認済

-24-

承認→登録

免除申請の①～⑥までの手順で登録を完了させましょう

**登録情報** ① ② ③ ④ ⑤ ⑥

登録手続きを以下の順番に従って行ってください。

1.登録情報変更・確認 2.登録情報確認 3.アンケート 4.登録料の確認 5.お支払手続き 6.完了

**登録情報の確認**

あなたの現在の登録情報は以下のとおりです。変更がある場合は該当する項目に新しい情報を入力の上「変更する」ボタンをクリックしてください。変更が無い場合は「登録料の確認へ」ボタンをクリックしてください。お名前、生年月日、性別の変更がある方はお手数ですが公認スポーツ指導者登録係(03-5148-1763)までご連絡ください。

登録番号(7桁)	■■■■■■■
主な活動都道府県	三重県 ▼
	<small>必須</small> 選択した都道府県の体育(スポーツ)協会・競技団体から、研修会開催等に関するご案内が届くことがあります。
氏名	■■■■■■■
フリガナ	■■■■■■■
ローマ字	■■■■■■■
メールアドレス	■■■■■■■ <a href="#">メールアドレス変更</a>
	<small>必須</small>
パスワード	<a href="#">パスワード変更</a>

承認→登録

## 1.登録情報変更・確認

内容を確認して[変更・確認]をクリックしましょう

日中連絡のとれる電話番号  
■■■■■■■

住所1  
必須 ■■■■■■ [検索](#)

住所2  
■■■■■■■  
郵便番号ご指定の場合は、郵便番号も入力してください。

勤務先名  
■■■■■■■

郵便物送付先 ☒住所1 ☐住所2

職種 [会社員\(団体職員含む\)](#) ▼

※住所変更をされる方へ

- 住所変更手続きをいただいた時点で、すでに各団体にて郵便物(更新手続き書類・研修会のご案内・情報誌等)の発送作業が進んでいる場合がございます。確実に郵便物をお届けできるよう、郵便局での転送設定も併せてお願いいたします。
- 水泳のコーチ1、コーチ2の方は、所属する都道府県水泳連盟(協会)へも別途ご連絡をお願いします。また、所属県も変更される場合は、変更前と変更後の都道府県水泳連盟(協会)の両方へご連絡をお願いします。
- クレジット機能付登録証をお持ちの方は、株式会社セディナ OMCカード(東京:03-5638-3211、大阪:06-6339-4071)にも併せてご連絡をお願いいたします。

クリック  [変更・確認](#)

承認→登録

**2.登録情報確認**

内容を確認して[次へ]をクリックしましょう

**登録情報の確認**

以下の内容で登録情報を変更します。変更内容をご確認のうえ、「次へ」ボタンをクリックしてください。

登録番号(7桁)	
主な活動都道府県	三重県
氏名	
フリガナ	
ローマ字	
メールアドレス	
生年月日	
性別	
自宅電話番号	



承認→登録

**2.登録情報確認**

内容を確認して[次へ]をクリックしましょう

性別	
自宅電話番号	
日中連絡のとれる電話番号	
住所1	
住所2	
勤務先名	
郵便物配達先	住所1
職種	会社員(団体職員含む)

クリック





承認→登録

**3.アンケート****アンケートに回答しましょう**

登録手続きを以下の順番に従って行ってください。

1.登録情報変更・確認 2.登録情報確認 3.アンケート 4.登録料の確認 5.お支払手続き 6.完了

**スポーツ指導者の活動に関する調査**

※本アンケートでの「スポーツ指導」はスポーツの技術指導に加え、以下のような活動も含まれます。

- ・アスリートの治療・リハビリテーションなど（スポーツドクター、アスレティックトレーナー）
- ・地域スポーツクラブの運営など（クラブマネージャー、アシスタントマネージャー）

**Q1. 過去1年間に少なくとも1回以上、スポーツ指導を行いましたか。**

- ☒ A. 行った
- ☐ B. 行っていない（過去1年間には行っていないが、それ以前に行っていた）
- ☐ C. 行っていない（これまで指導を行った経験がない）

**Q2.では、「現在の活動」、Q3.では「今後どの場所・領域で活動したいか」についてお答えください。****Q2.「現在の指導状況」についてお答えください。**

- ☐ 1.公共の施設
- ☐ 2.総合型地域スポーツクラブ
- ☐ 3.小・中・高校の学校施設
- ☐ 4.大学・高等専修学校の学校施設
- 指導場所 ☐ 5.民間の施設



承認→登録

**3.アンケート****アンケートに回答して[登録資格・登録料の確認へ進む]をクリックしましょう**

指導領域

- ☐ 3.高校スポーツ
- ☐ 4.大学・高等専修スポーツ
- ☐ 5.プロスポーツ【チーム・個人を含む】
- ☐ 6.企業スポーツ【業団契約社員・嘱託等を含む】
- ☐ 7.商業スポーツ【フィットネスクラブ・スイミングスクール・体操教室等】
- ☐ 8.スポーツ組織・施設運営【体育協会・体育館・スポーツセンター等】
- ☐ 9.福祉・医療関係

指導対象（世代等）

- ☐ 1.～幼児 ☐ 2.小学生 ☐ 3.中学生 ☐ 4.高校生 ☐ 5.大学生・専門高校生 ☐ 6.社会人 ☐ 7.高齢者

指導対象（性別）

- ☐ 1.男性 ☐ 2.女性

指導対象（レベル）

- ☐ 1.初心者 ☐ 2.初級者 ☐ 3.中級者 ☐ 4.上級者

※アンケートで取得した個人情報は、プライバシー保護に十分配慮致します。またご回答いただきました内容は個人が特定されない形で集計し、学術・調査等の目的で利用・公表することがあります。

公益財団法人日本スポーツ協会個人情報保護方針

戻る

クリック



登録資格・登録料の確認へ進む

## 承認→登録

#### 4.登録料の確認

登録料の確認をしましょう

登録手続きを以下の順番に従って行ってください。

1.登録情報変更・確認 2.登録情報確認 3.アンケート 4.登録料の確認 5.お支払手続き 6.完了

**登録資格・登録料の確認** ②の操作後、「コーチングアシスタント」の資格登録料の確認画面に移る。

あなたの登録資格・登録料は以下のとおりです。  
※2資格以上お持ちで一部の資格のみ登録を希望される場合は、日本スポーツ協会公認スポーツ指導者登録係(03-5148-1763)までお問い合わせください。

[登録料一覧・算出方法について](#)

**登録料内訳**

基本登録料	10,000円
資格別登録料合計	0円
初期登録手数料 (1資格追加毎)	3,000円

**登録資格・資格別登録料**

コーチングアシスタント 手続き可否: <a href="#">更新可</a>	0円
---	----



## 承認→登録

#### 4.登録料の確認

登録料の確認をしたら[支払いへ進む]  
をクリックしましょう

資格別登録料合計

初期登録手数料 (1資格追加毎) 3,000円

**登録資格・資格別登録料**

コーチングアシスタント 手続き可否: <a href="#">更新可</a>	0円
---	----

お支払い期限: 20 年 月31日 登録料合計: 13,000円

手続き後の有効期限: 20 年 月31日 [お支払いシステムの動作環境について](#)

[戻る](#) [支払いへ進む](#)

クリック



承認→登録

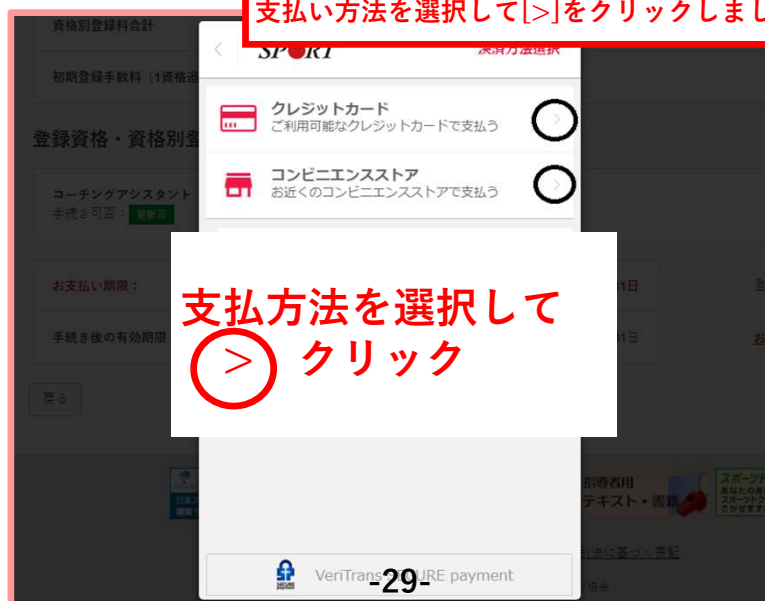
## 5.お支払手続き

[次へ]の[&gt;]をクリックしましょう



承認→登録

## 5.お支払手続き

支払方法は①クレジットカードもしくは②コンビニ支払です  
支払い方法を選択して[>]をクリックしましょう支払方法を選択して  
> クリック

承認→登録

## 6.完了

支払が完了すると支払完了メールが届きますので確認しましょう

## 支払完了メール

【JSPO】登録料のお支払いが完了しました

文字サイズ: 小 中 大 詳細を表示

様  
(登録番号: )

以下のとおり、公認スポーツ指導者登録料のお支払い（クレジット決済）が完了いたしました。

【お支払額】  
13,000円

【受付日時】  
20 年 月 日 :

<登録証のお届け時期>

20 年 月 日までに入金いただいた場合・・・月末頃お届け致します。

20 年 月 日までに入金いただいた場合・・・月末頃お届け致します。

登録証が届きましたら手続き完了となります。  
今後とも指導者マイページをご活用いただきますようお願いいたします。

※本メールは自動で送信されています。本メールにご返信いただきましても対応いたしかねますので、ご注意ください。  
※ご不明な点がございましたら、下記の日本スポーツ協会公認スポーツ指導者登録係までお問い合わせください。

=====  
<お問い合わせ先>  
日本スポーツ協会 公認スポーツ指導者登録係  
TEL: 03-5148-1763  
受付時間: 10:00~17:00 (土・日・祝日・年末年始を除く)  
=====

承認→登録

支払が完了すると指導者マイページに表示されます  
支払後およそ1ヶ月後に日本スポーツ協会から公認指導者資格証  
が郵送で届きます

## 支払完了後画面



およそ1ヶ月後…

**SPORT**

JSPO OFFICIAL LICENSE VALID THRU 2024.3.31

Taro TAIKYO



## 資格情報

コーチングアシスタ  
ント

更新研修 更新済

登録料 入金済

## 保有科目情報

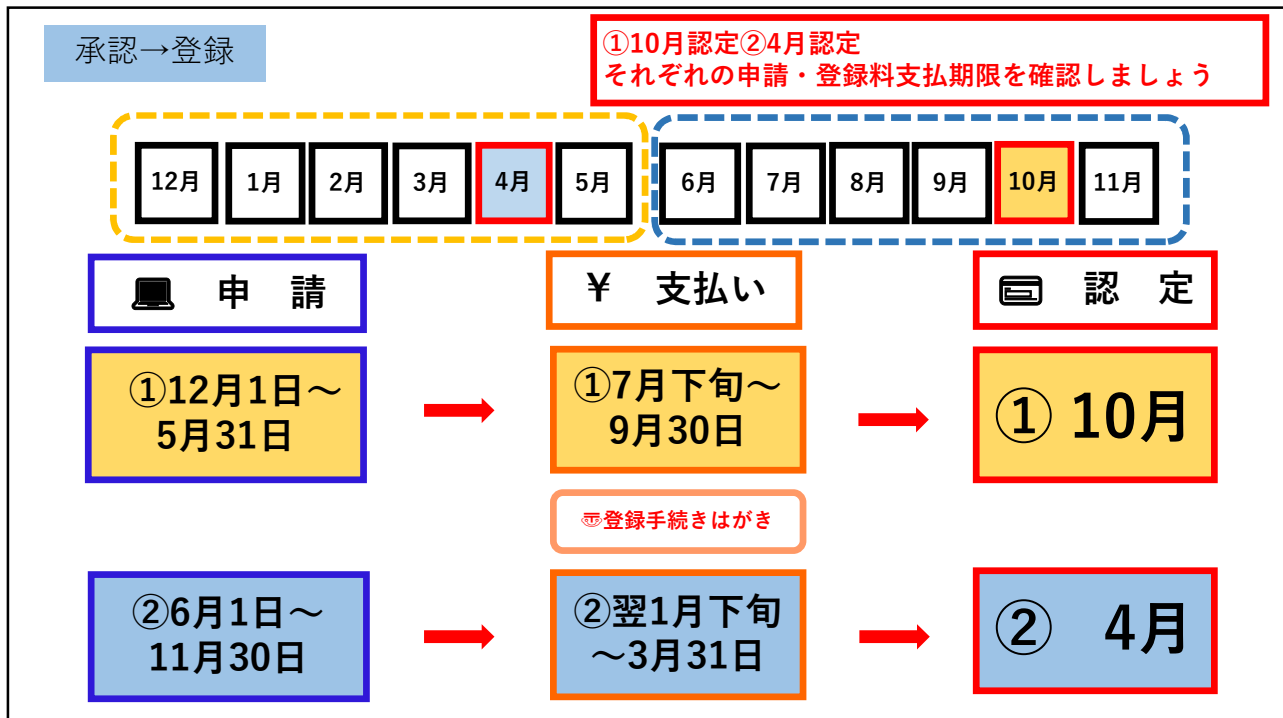
共通科目！

免除 取得日: 2019/12/11

## 免除免除申請情報

コーチングアシスタント

承認済



### ③ 添付データの準備方法について

移行手続きの際にスポーツ少年団認定員認定証の添付(原本ではなく、データ)が必要になります  
認定証をお手元のパソコンやスマートフォンに保存して、手続きの際に添付しましょう  
方法は主に下記の2つがあります  
データのファイルにはわかりやすくファイル名を付けておきましょう 例)認定証写し.pdf

#### 方法① デジタルカメラで認定証を撮影

撮影後、カメラから取り出したUSB、マイクロSD  
→パソコンに取り込む→デスクトップに保存[ファイル名を付けておく]

#### 方法② スマートフォンで認定証を撮影

撮影後、写真データをパソコンに取り込む  
→デスクトップに保存[ファイル名を付けておく]

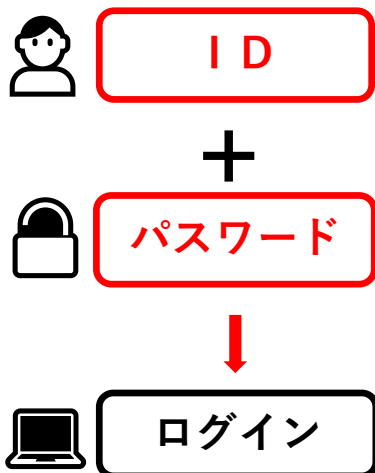


#### ④資格認定後(移行完了後)の流れ

### 指導者マイページログイン方法

### 資格の有効期限と更新について

#### 指導者マイページ ログイン方法



指導者マイページにログインしてみましょう  
①ID(メールアドレス)  
②パスワード  
が必要です





## 指導者マイページ ログイン方法

ログインすると  
最新の情報などが表示されています



**JSPORT**  
JSPO OFFICIAL LICENSE

IDとパスワードをメモしておきましょう

## 指導者マイページログイン情報



✉ ID :

※ ID…登録したメールアドレス

🔒 PW :

※ パスワード…登録したパスワード

<https://my.japan-sports.or.jp>

## 資格の有効期限と更新について

資格の有効期間と有効期限を確認しておきましょう

### 資格の有効期間

### 資格の有効期限

認定日から

||

||

4 年間

10月認定…9月30日  
4月認定…3月31日

認定から4年目を迎える前日

## 10月認定の方

10月認定の方の次回更新までの流れを見てみましょう

10月1日

認定



資格有効期限の6か月前までに  
①定められた更新研修(義務研修)を受講し、有効期限の前日までに  
②資格の更新料を支払うことで  
資格を更新できます

9月30日

資格  
有効期限

10月1日

更新



資格有効期間(4年間)



資格有効期間  
(4年間)



更新研修受講期間(3年6か月)

¥支払期限  
更新手続

~3月31日

7月下旬~  
9月30日

## 4月認定の方

4月認定の方の次回更新までの流れを見てみましょう

